

DOSTĘP DO WEBINARIUMGRADATIM


WAŻNE!

Jeśli korzystają Państwo z sieci internetowej w pracy, to proszę upewnić się, u administratora sieci, czy możliwe jest wypełnienie i wysłanie tego typu formularza zgłoszeniowego. Jest to tym bardziej istotne, że wielu administratorów, ze względu na ustawę z dnia 10 maja 2018 r. o ochronie danych osobowych (RODO), zablokowało taką możliwość. Rekomendujemy używanie prywatnych, stabilnych połączeń internetowych.

Instrukcja „Krok po kroku”


1. Aby wziąć udział w WebinariumGradatim należy skorzystać z jednej z dwóch poniższych opcji rejestracji:
 - za pomocą bezpośredniego linka do formularza zgłoszeniowego

<http://online.gradatim-sympozja.pl>



LUB

- za pomocą przycisku ZAREJESTRUJ SIĘ znajdującego się na stronie internetowej <https://www.gradatim-sympozja.pl/2020gastro/rejestracja.php>



Webinarium Gradatim
Poznańskie Spotkania Gastroenterologiczne
on-line
4-5 grudnia 2020r. Początek relacji 15:45

ZAREJESTRUJ SIĘ


STRONA GŁÓWNA
TEMATY PRZEWODNIE
PROGRAM RAMOWY
PROGRAM NAUKOWY
WAŻNY KOMUNIKAT
REJESTRACJA
PARTNERZY
CERTYFIKATY
KONTAKT

REJESTRACJA

ZAREJESTRUJ SIĘ LUB ZAŁOGUJ,
ABY UCZESTNICZYĆ W WYDARZENIU

2. Strona logowania

Na stronie logowania w prawym górnym rogu należy nacisnąć „Zaloguj się”



Gradatim
szkolenia organizowania

Zaloguj się

Aktualności

→ wkrótce więcej informacji

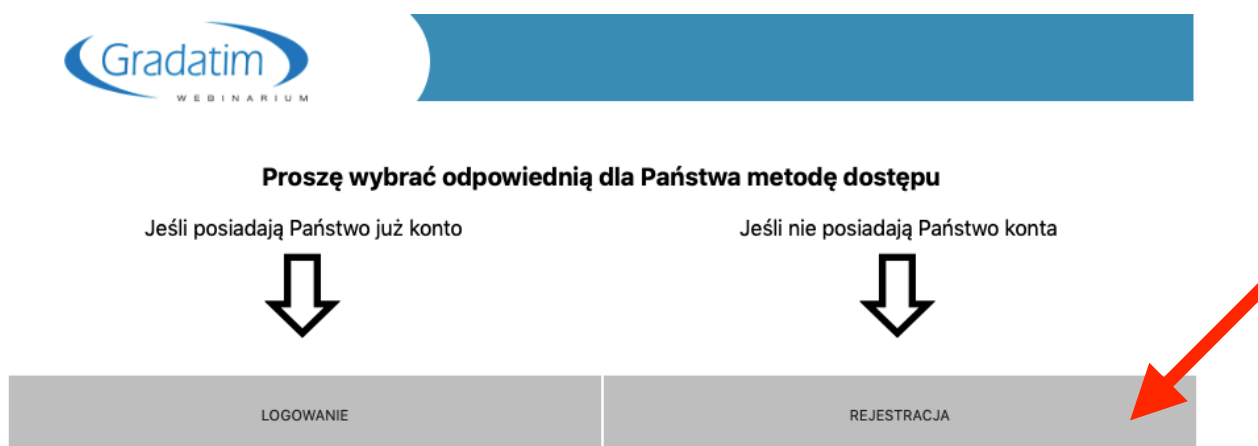
→ wkrótce więcej informacji

Biblioteka wykładów

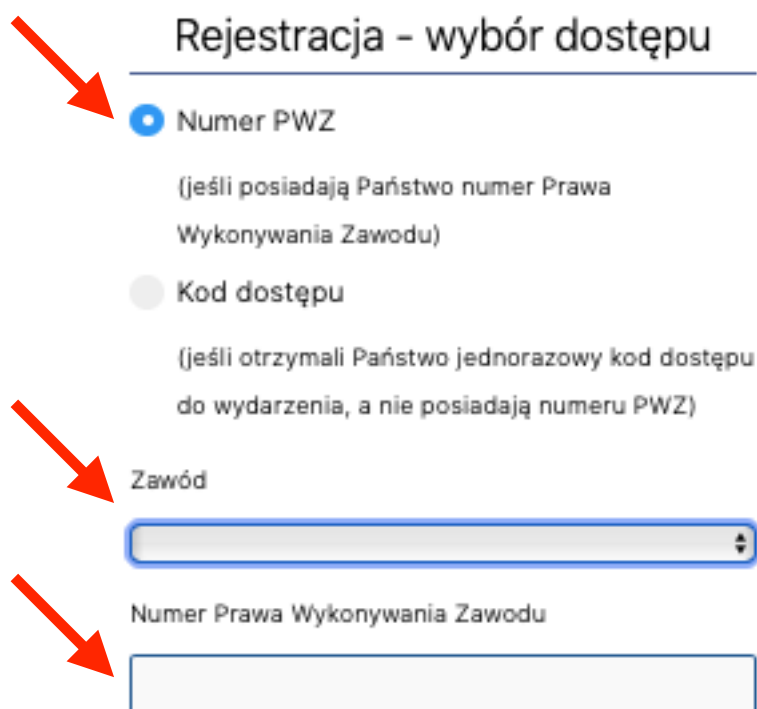
Na stronie logowania pojawiają się dwie opcje:
LOGOWANIE i REJESTRACJA

Uprzejmie informujemy, że system rejestracyjny WebinariumGradatim został stworzony tylko i wyłącznie na potrzeby wirtualnych wydarzeń naukowych. Jeśli do tej pory nie brali Państwo udziału w wirtualnych wydarzeniach to prosimy o utworzenie konta korzystając z przycisku REJESTRACJA (przy wyborze tej opcji proszę postępować zgodnie z dalszą instrukcją, przy wyborze opcji LOGOWANIE proszę przejść do pkt. 2.2 instrukcji)

2.1 Opcja REJESTRACJA



Proszę nacisnąć na przycisk REJESTRACJA, pojawi się poniższy formularz, na którym w sekcji **"Rejestracja - wybór dostępu"** proszę nacisnąć na kółko znajdujące się przy „Numer PWZ” następnie wybrać jedną z proponowanych opcji w rubryce „Zawód” i wpisać poniżej Numer Prawa Wykonywania Zawodu



W sekcji „**Rejestracja - dane uczestnika**” proszę wypełnić wszystkie poniższe wymagane pola:

- Imię
- Nazwisko
- E-mail
- Hasło (proszę zapamiętać lub zapisać, będzie ono przydatne podczas kolejnych udziałów w WebinariumGradatim)
- Powtórz hasło (proszę ponownie wpisać hasło użyte powyżej)

Rejestracja - dane uczestnika

Imię

Nazwisko

Email

Hasło

Powtórz hasło

Po wprowadzeniu wszystkich danych proszę zapoznać się i zaakceptować Regulamin (**pole obowiązkowe!**) oraz klauzulę dotyczącą wyrażenia zgody na przesyłanie informacji handlowych (pole opcjonalne) i nacisnąć przycisk „PRZEŚLIJ”

Akceptuję [regulamin](#)

TAK ☒

Przesyłanie informacji handlowych

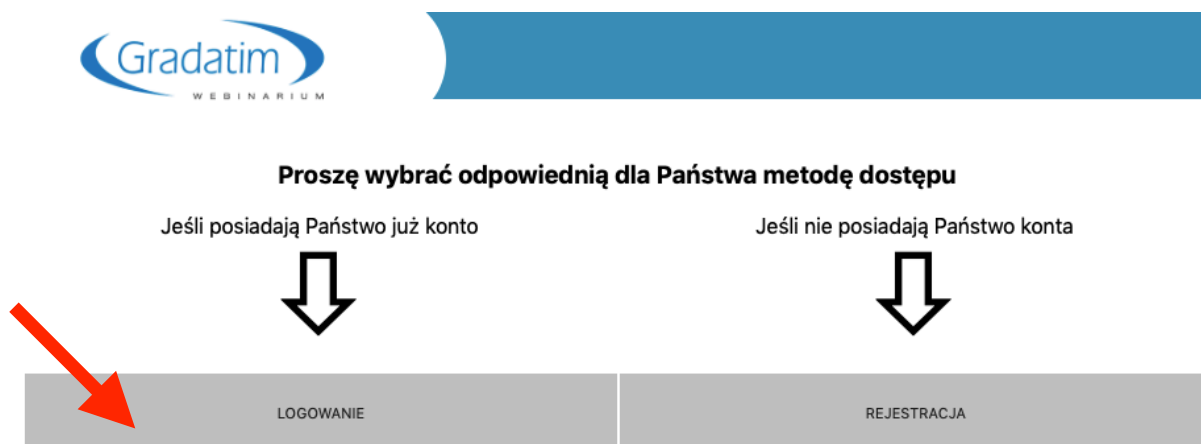
Wyrażam zgodę na przetwarzanie moich danych osobowych w celach marketingowych związanych z informowaniem o wydarzeniach organizowanych przez Organizatora za pomocą poczty elektronicznej, na podany adres e-mail

TAK ☒

PRZEŚLIJ

2.2 Opcja LOGOWANIE

Proszę nacisnąć na przycisk LOGOWANIE



Pojawi się poniższy formularz, na którym proszę wpisać „Email” oraz „hasło” nadane podczas Rejestracji na WebinariumGradatim i nacisnąć na przycisk „PRZEŚLIJ”

Logowanie

Email

Hasło

[Nie pamiętam hasła](#)

PRZEŚLIJ

UWAGA!

Jeśli nie pamiętają Państwo swojego hasła to istnieje opcja Przypomnienie hasła
Pod rubryką „Hasło” proszę nacisnąć „[Nie pamiętam hasła](#)”

Logowanie

Email

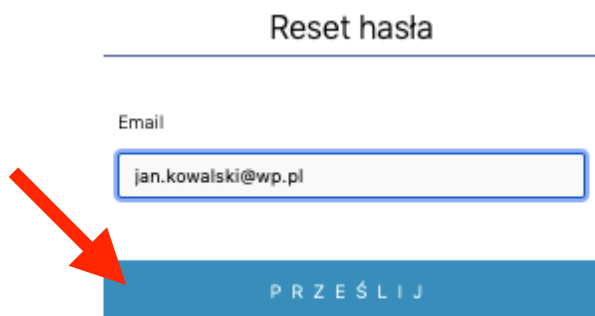
Hasło

[Nie pamiętam hasła](#)

PRZEŚLIJ

Pojawi się ekran Reset hasła.

W widoczne pole proszę wpisać adres e-mail, które podali Państwo podczas zakładania konta w systemie WebinariumGradatim i nacisnąć przycisk „Prześlij”. Następnie zostanie przesłana wiadomość, na podany adres mailowy, zatytułowana „Reset hasła” zawierająca dalsze instrukcje.



Reset hasła

Email

jan.kowalski@wp.pl

PRZEŚLIJ